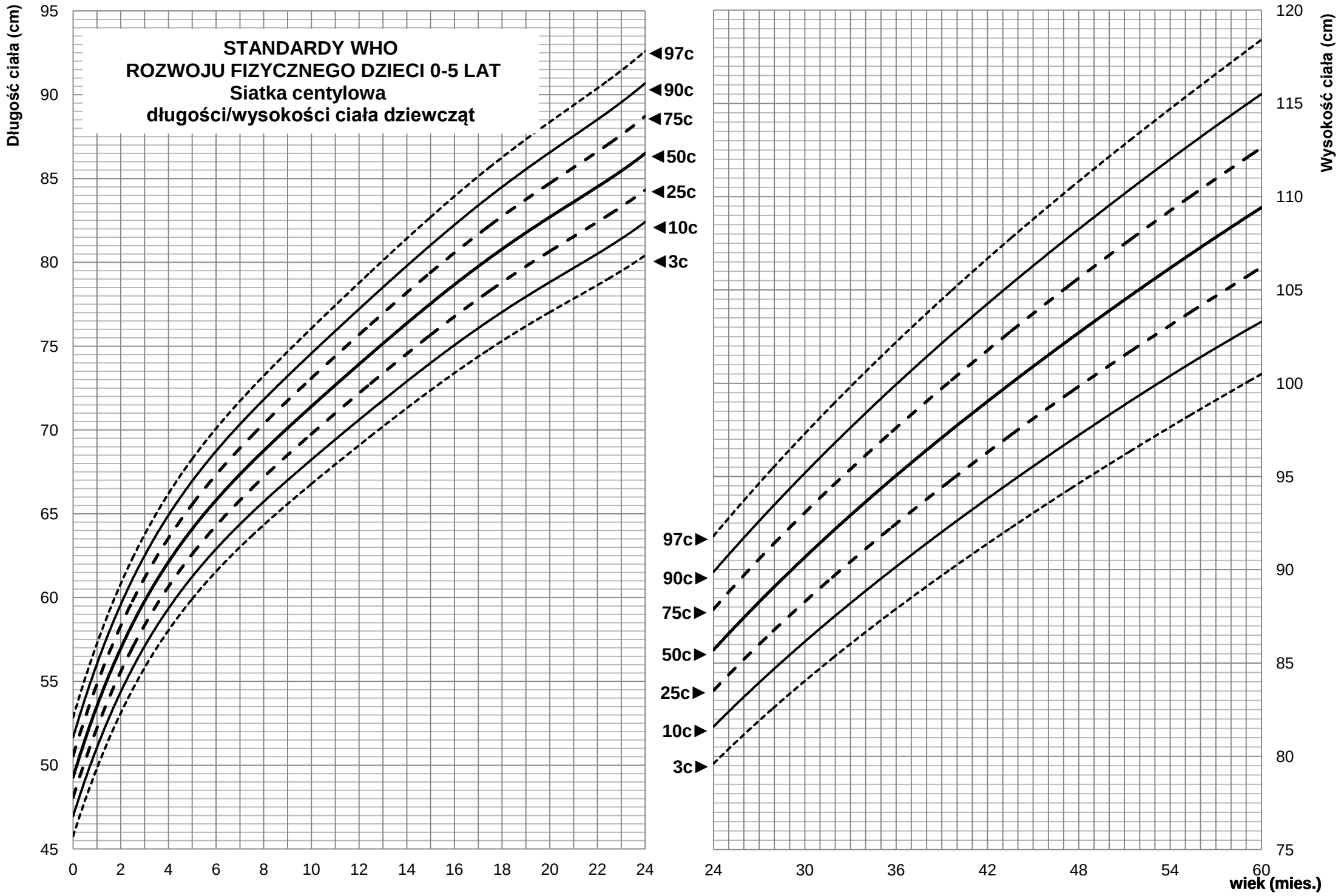
STANDARDY WHO
ROZWOJU FIZYCZNEGO DZIECI 0-5 LAT
Siatka centylowa
długości/wysokości ciała dziewcząt
Długość ciała (cm)
Wysokość ciała (cm)
wiek (mies.)
97c
90c
75c
50c
25c
10c
3c
95
90
85
80
75
70
65
60
55
50
45
120
115
110
105
100
95
90
85
80
75
0
2
4
6
8
10
12
14
16
18
20
22
24
30
36
42
48
54
60

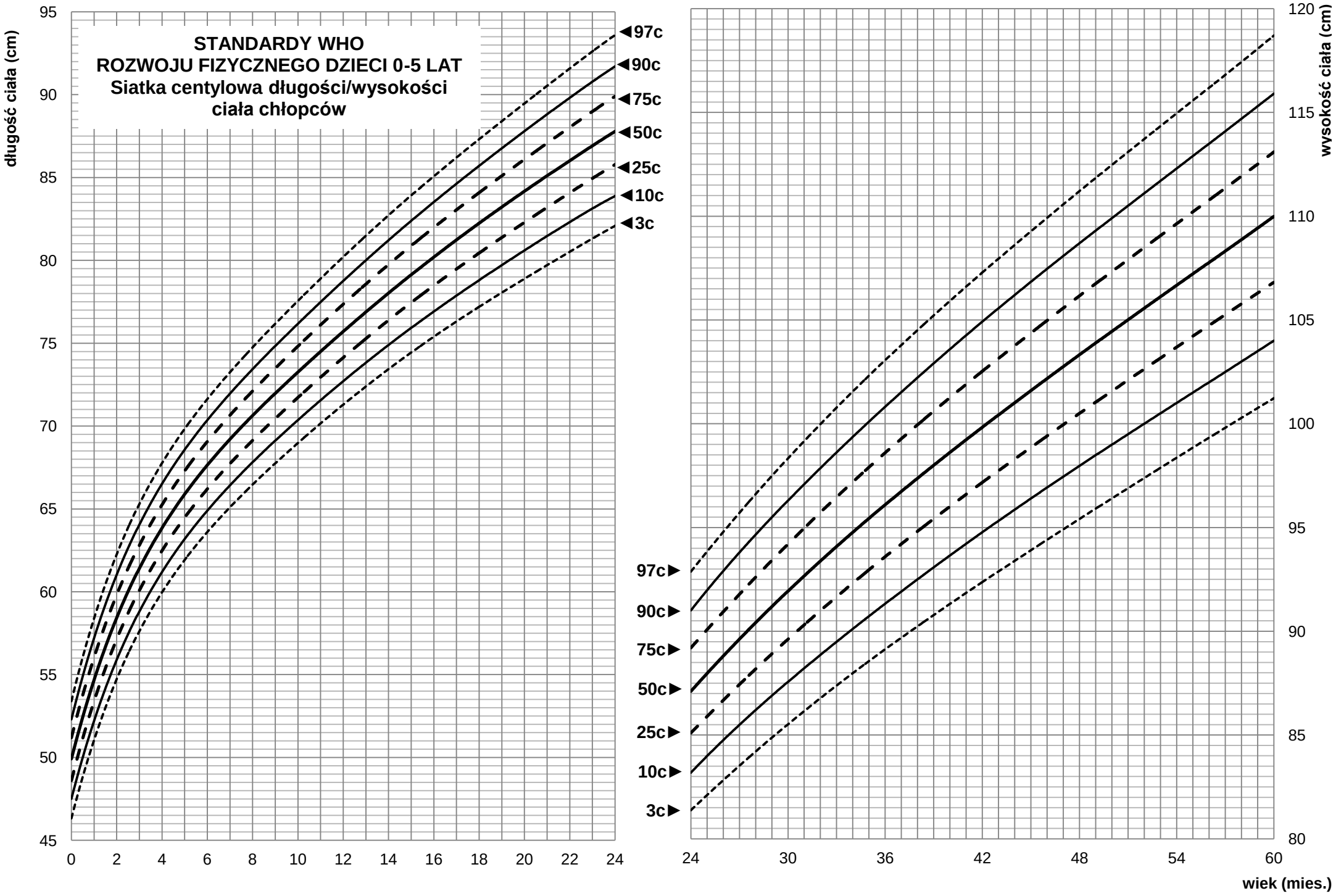
STANDARDY WHO
ROZWOJU FIZYCZNEGO DZIECI 0-5 LAT
Siatka centylowa długości/wysokości
ciała chłopców
długość ciała (cm)
95
90
85
80
75
70
65
60
55
50
45
0
2
4
6
8
10
12
14
16
18
20
22
24
◀97c
◀90c
◀75c
◀50c
◀25c
◀10c
◀3c
97c▶
90c▶
75c▶
50c▶
25c▶
10c▶
3c▶
24
30
36
42
48
54
60
wiek (mies.)
wysokość ciała (cm)
120
115
110
105
100
95
90
85
80

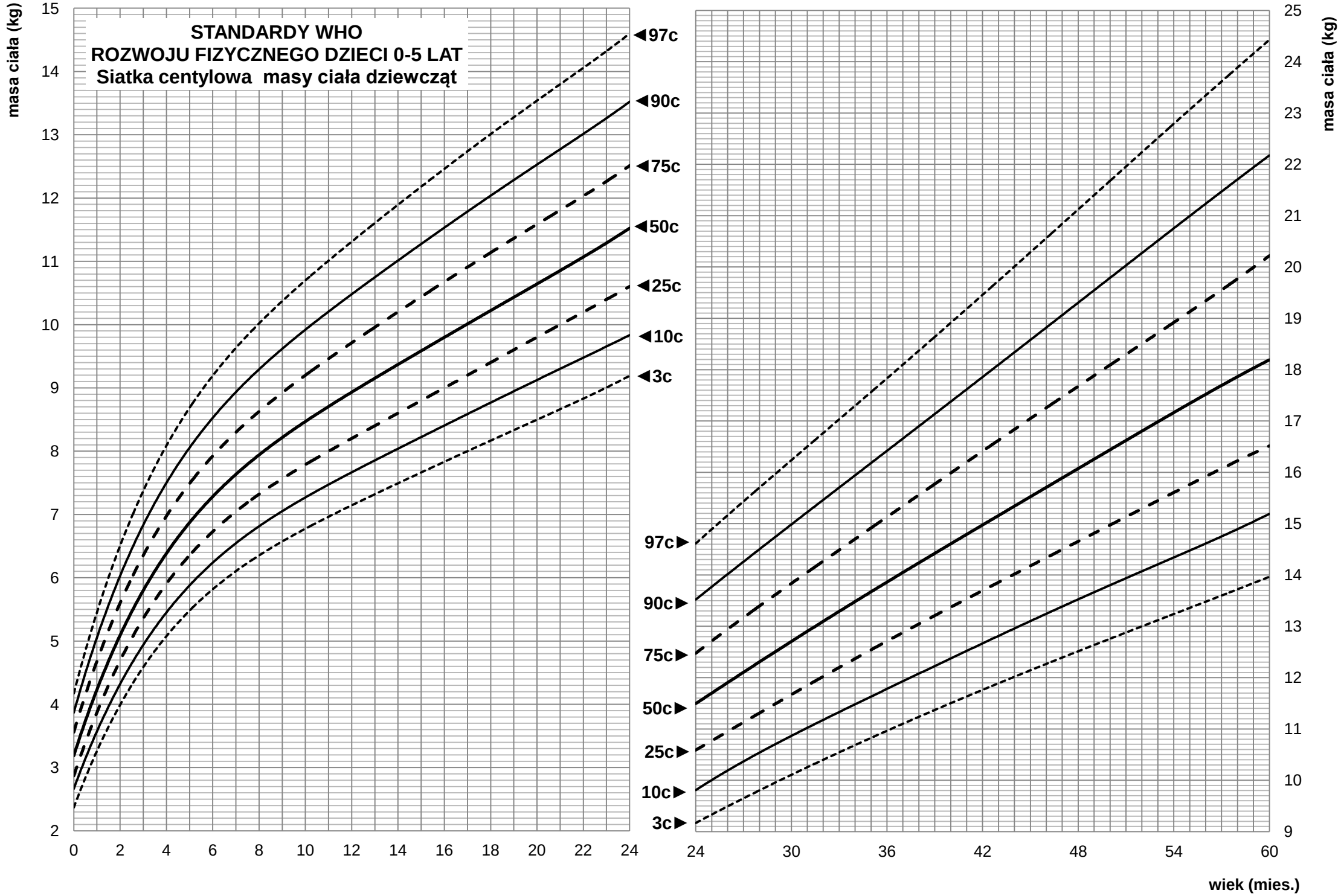
STANDARDY WHO
ROZWOJU FIZYCZNEGO DZIECI 0-5 LAT
Siatka centylowa masy ciała dziewcząt
masa ciała (kg)
15
14
13
12
11
10
9
8
7
6
5
4
3
2
0
2
4
6
8
10
12
14
16
18
20
22
24
◄97c
◄90c
◄75c
◄50c
◄25c
◄10c
◄3c
97c►
90c►
75c►
50c►
25c►
10c►
3c►
24
30
36
42
48
54
60
25
24
23
22
21
20
19
18
17
16
15
14
13
12
11
10
9
masa ciała (kg)
wiek (mies.)

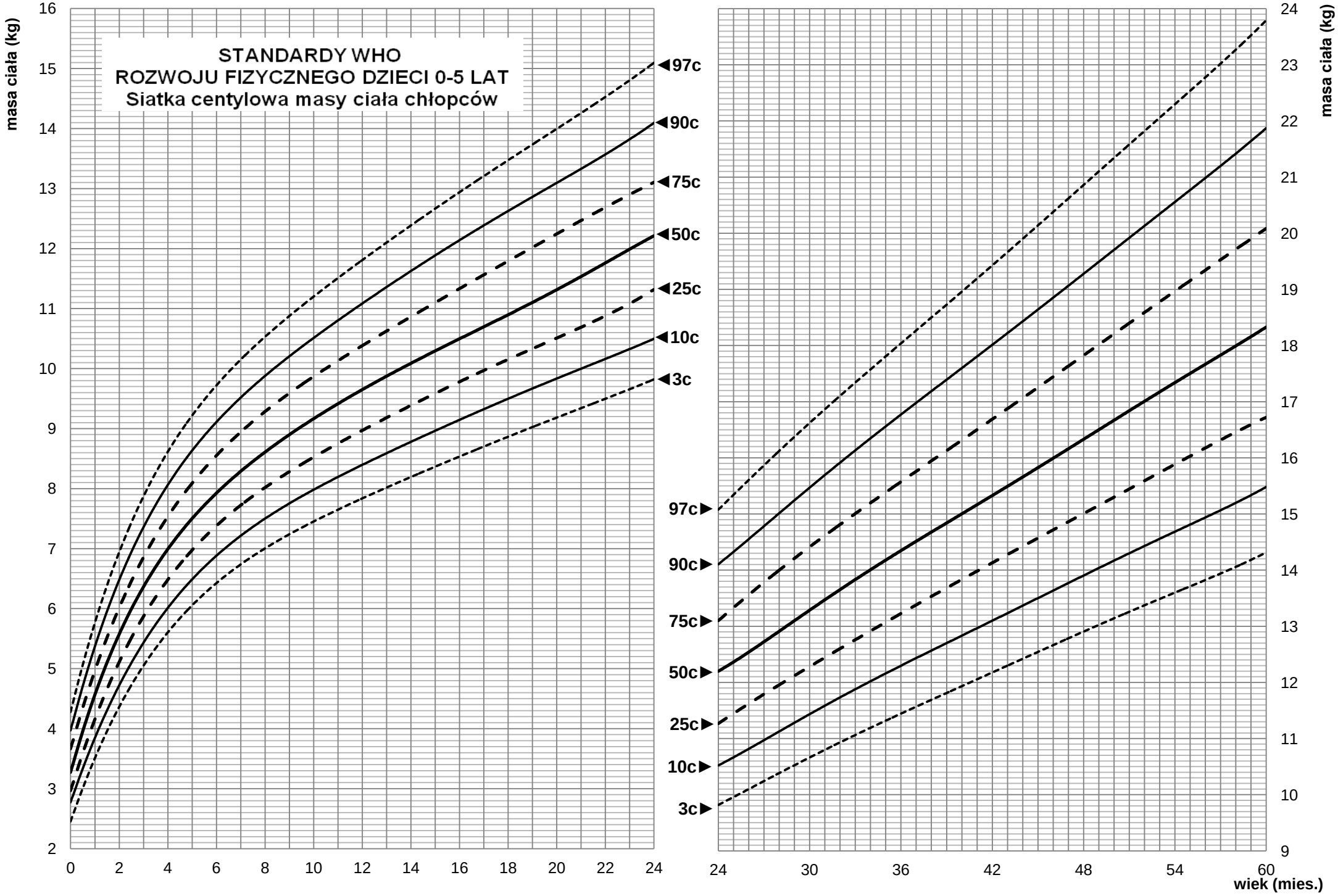
STANDARDY WHO
ROZWOJU FIZYCZNEGO DZIECI 0-5 LAT
Siatka centylowa masy ciała chłopców
masa ciała (kg)
wiek (mies.)
97c
90c
75c
50c
25c
10c
3c

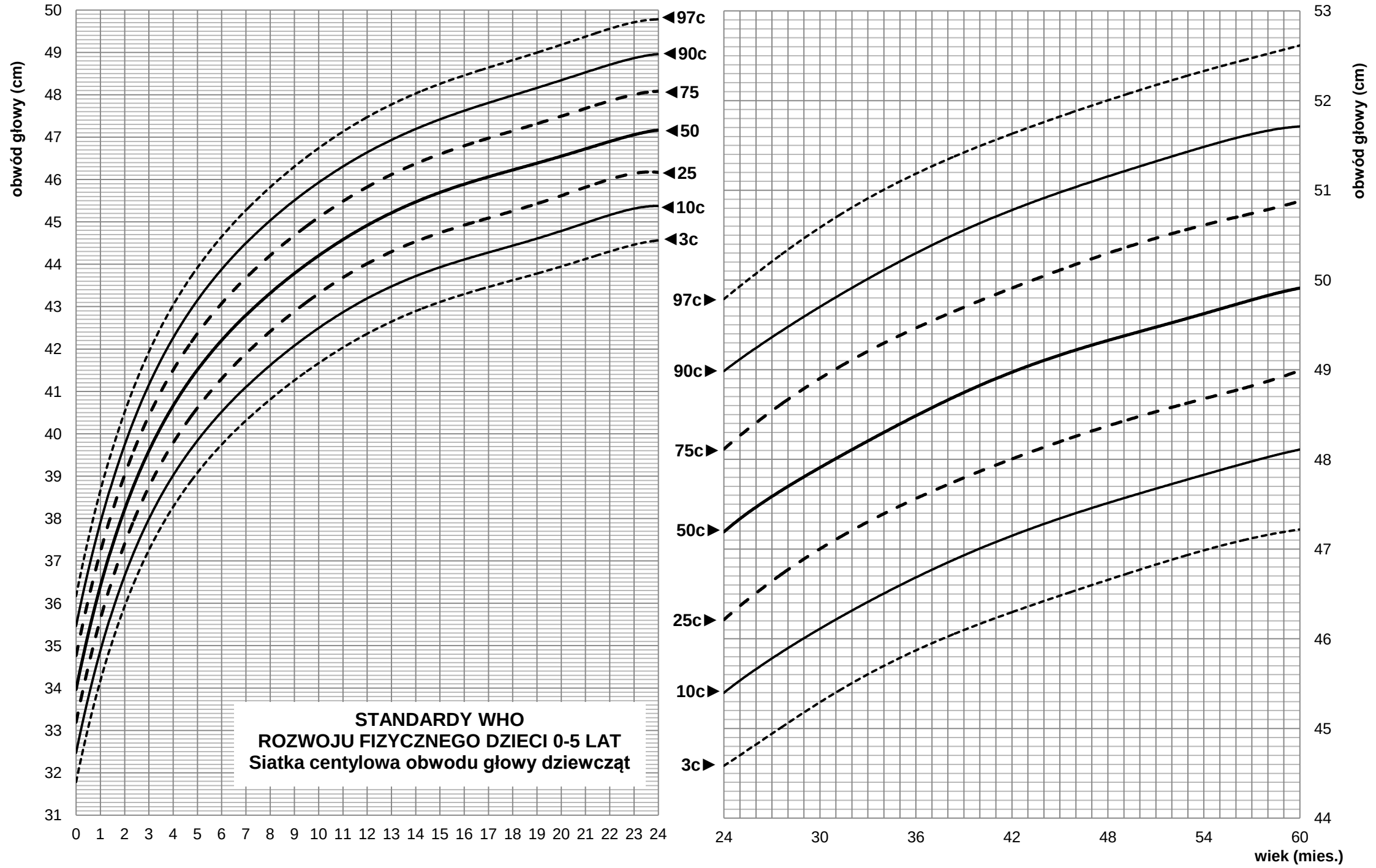
STANDARDY WHO
ROZWOJU FIZYCZNEGO DZIECI 0-5 LAT
Siatka centylowa obwodu głowy dziewcząt
obwód głowy (cm)
wiek (mies.)
97c
90c
75
50
25
10c
3c
50
49
48
47
46
45
44
43
42
41
40
39
38
37
36
35
34
33
32
31
0 1 2 3 4 5 6 7 8 9 10 11 12 13 14 15 16 17 18 19 20 21 22 23 24
53
52
51
50
49
48
47
46
45
44
24 30 36 42 48 54 60

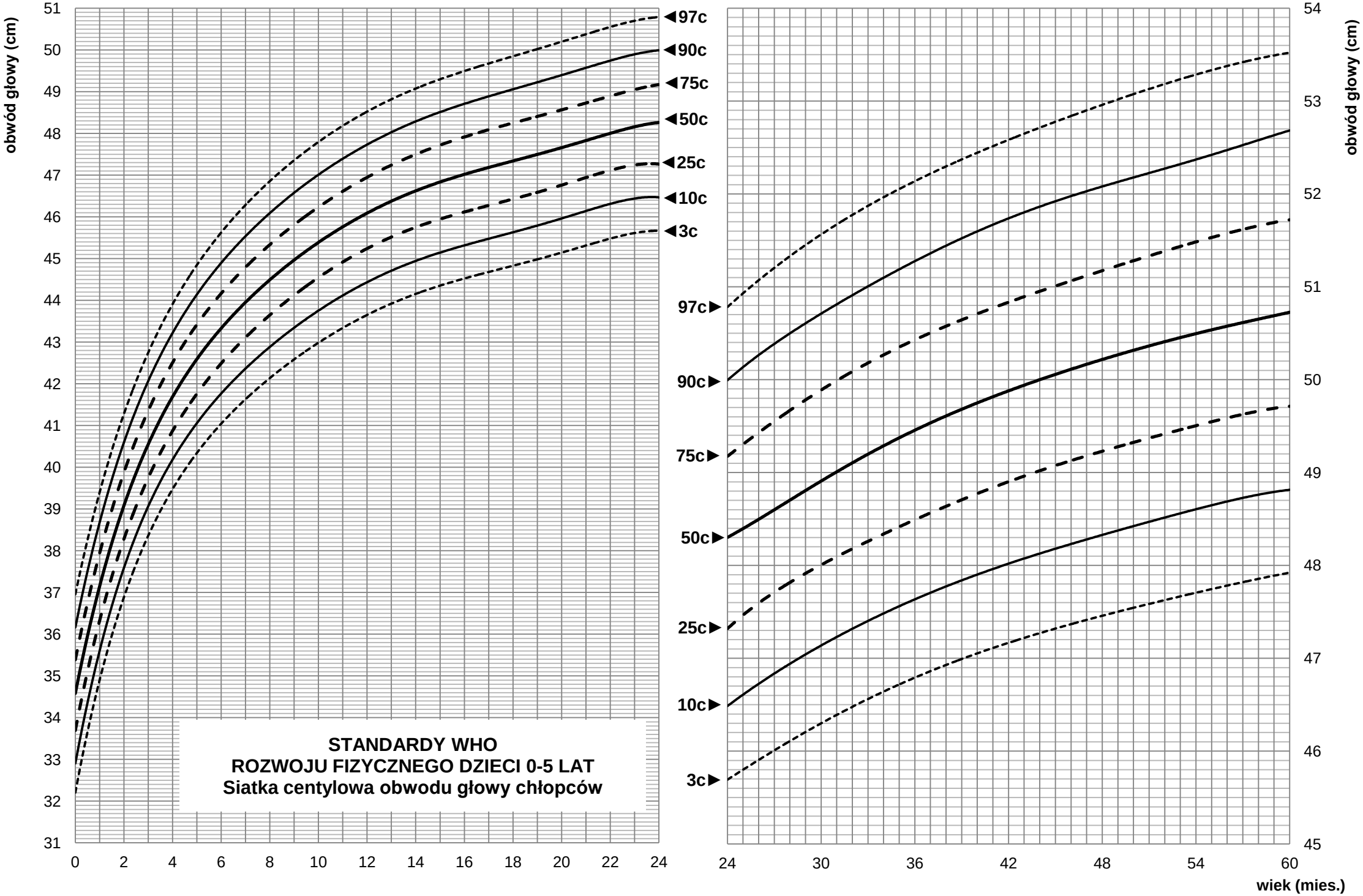
obwód głowy (cm)
51
50
49
48
47
46
45
44
43
42
41
40
39
38
37
36
35
34
33
32
31
0
2
4
6
8
10
12
14
16
18
20
22
24
◀97c
◀90c
◀75c
◀50c
◀25c
◀10c
◀3c
STANDARDY WHO
ROZWOJU FIZYCZNEGO DZIECI 0-5 LAT
Siatka centylowa obwodu głowy chłopców
97c▶
90c▶
75c▶
50c▶
25c▶
10c▶
3c▶
54
53
52
51
50
49
48
47
46
45
obwód głowy (cm)
24
30
36
42
48
54
60
wiek (mies.)

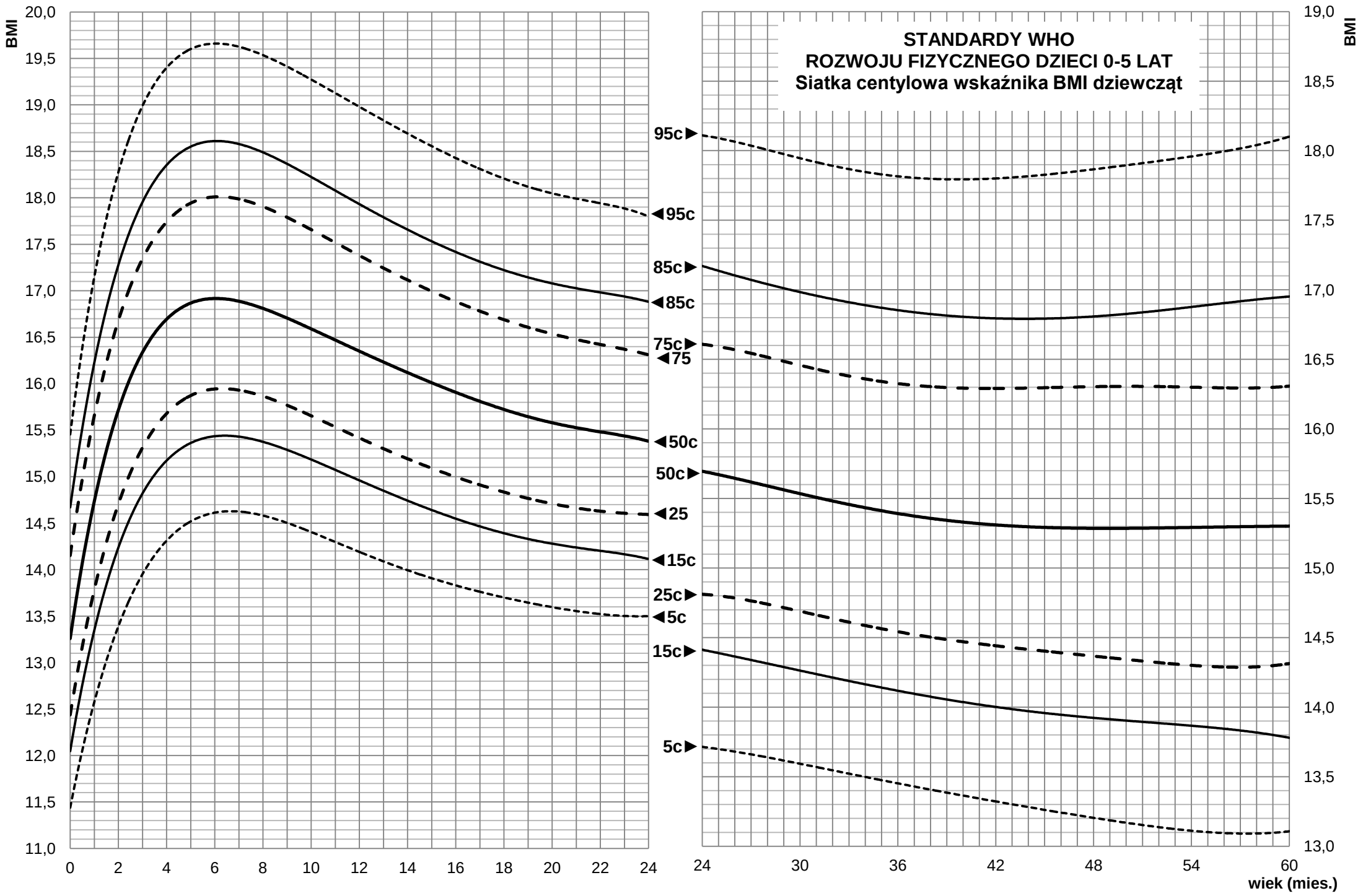
STANDARDY WHO
ROZWOJU FIZYCZNEGO DZIECI 0-5 LAT
Siatka centylowa wskaźnika BMI dziewcząt
BMI
20,0
19,5
19,0
18,5
18,0
17,5
17,0
16,5
16,0
15,5
15,0
14,5
14,0
13,5
13,0
12,5
12,0
11,5
11,0
0
2
4
6
8
10
12
14
16
18
20
22
24
95c
95c
85c
85c
75c
75
50c
50c
25
15c
25c
5c
15c
5c
19,0
18,5
18,0
17,5
17,0
16,5
16,0
15,5
15,0
14,5
14,0
13,5
13,0
24
30
36
42
48
54
60
wiek (mies.)

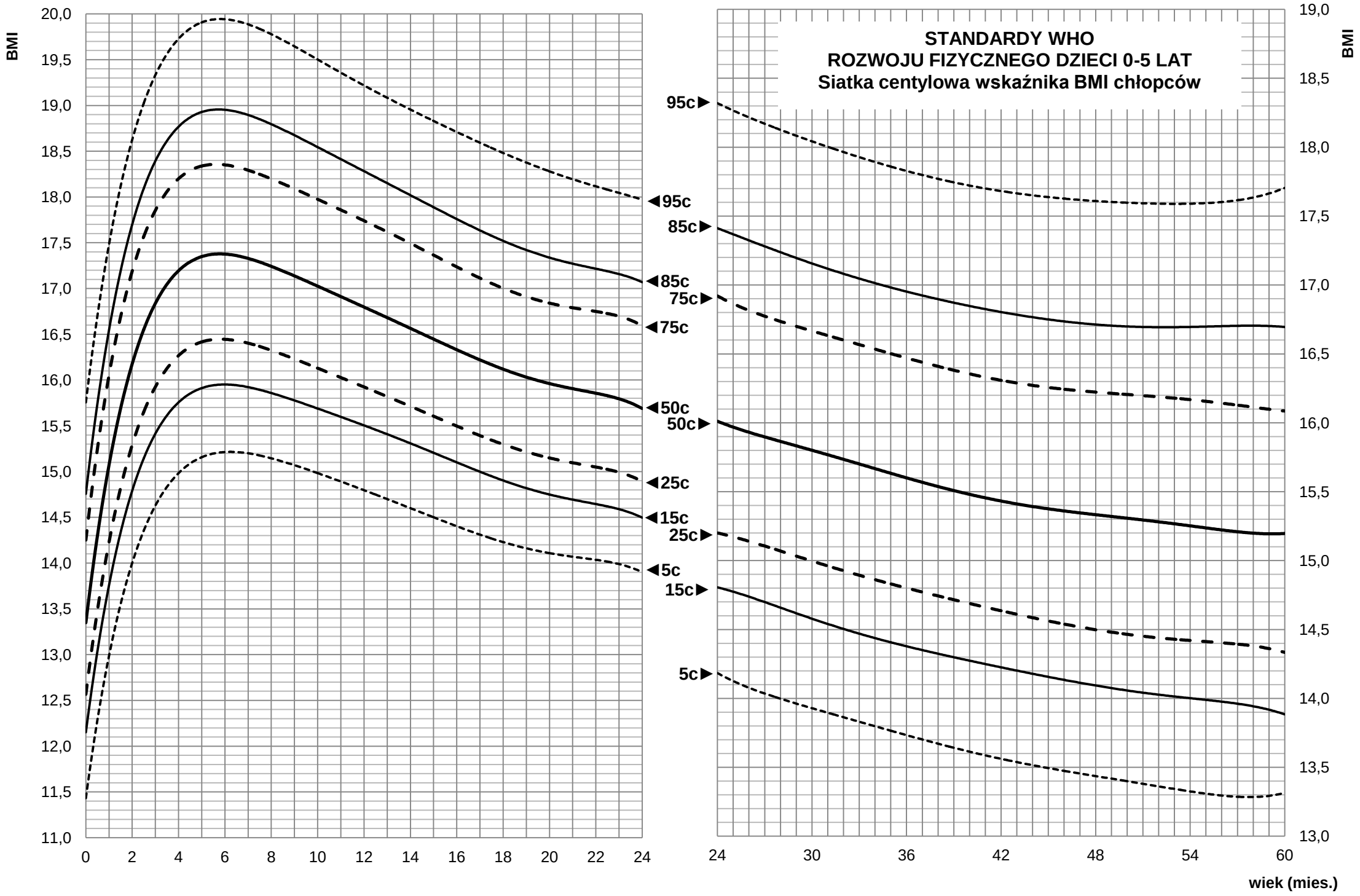
STANDARDY WHO
ROZWOJU FIZYCZNEGO DZIECI 0-5 LAT
Siatka centylowa wskaźnika BMI chłopców
BMI
20,0
19,5
19,0
18,5
18,0
17,5
17,0
16,5
16,0
15,5
15,0
14,5
14,0
13,5
13,0
12,5
12,0
11,5
11,0
0
2
4
6
8
10
12
14
16
18
20
22
24
95c
85c
75c
50c
25c
15c
5c
95c
85c
75c
50c
25c
15c
5c
24
30
36
42
48
54
60
19,0
18,5
18,0
17,5
17,0
16,5
16,0
15,5
15,0
14,5
14,0
13,5
13,0
BMI
wiek (mies.)